◎JPS展応募と送付マニュアル



◎応募票の記入例です。切り取り線に沿って作品目録と応募票を切り離します。赤枠部分を切り取り封筒などに貼付けてください。
作品返却希望の有無は必ず記入してください。応募票は作品1枚ずつ(組写真も)全てに貼って下さい。

◎切り取り線に沿って切り取ります。



◎作品の天地が分かるようにして下さい。



◎応募票を作品の裏側にテープで貼ります。

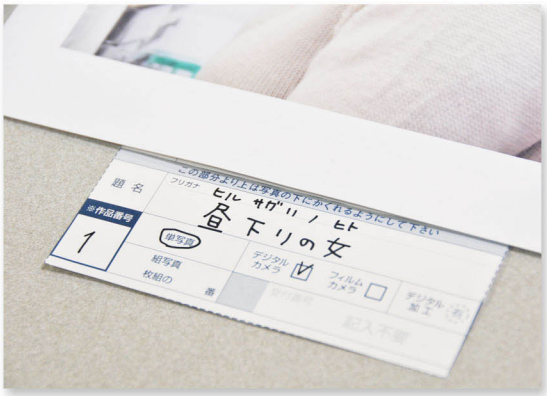

◎氏名が作品の下に隠れるようにします。応募票は折り畳んでも構いませんが、作品の汚れにご注意ください。



◎作品をショーレックスなどに入れ、折れないように厚紙で保護して作品目録と共に封筒に入れます。